

Министерство просвещения Российской Федерации
Федеральное государственное бюджетное образовательное учреждение
высшего образования
«Ульяновский государственный педагогический университет
имени И. Н. Ульянова»
(ФГБОУ ВО «УлГПУ им. И.Н. Ульянова»)

Факультет физико-математического и технологического образования
Кафедра информатики

УТВЕРЖДАЮ

Проректор по учебно-методической
работе С.Н. Титов

ИКТ И МЕДИАИНФОРМАЦИОННАЯ ГРАМОТНОСТЬ

Программа учебной дисциплины Коммуникативного модуля

основной профессиональной образовательной программы высшего образования
– программы бакалавриата по направлению подготовки
44.03.03 Специальное (дефектологическое) образование,

направленность (профиль) образовательной программы
Логопедия

(очная форма обучения)

Составитель: Шилякова Ю.И.
к.пед.н., доцент кафедры
информатики

Рассмотрено и одобрено на заседании ученого совета факультета
педагогики и психологии, протокол от «23» мая 2023 г. №6

Ульяновск, 2023

Дисциплина «ИКТ и медиаинформационная грамотность» относится к дисциплинам обязательной части Блока 1 Дисциплины (модули) Коммуникативного модуля учебного плана основной профессиональной образовательной программы высшего образования – программы бакалавриата по направлению подготовки 44.03.03 Специальное (дефектологическое) образование, направленность (профиль) образовательной программы «Логопедия», очной формы обучения.

Дисциплина опирается на результаты обучения, сформированные в рамках школьного курса «Информатика и ИКТ» или соответствующих дисциплин среднего профессионального образования.

Результаты изучения дисциплины являются инструментальной основой для изучения других дисциплин и прохождения практик.

1. Перечень планируемых результатов обучения по дисциплине (модулю), соотнесенных с планируемыми результатами освоения образовательной программы

Целью освоения дисциплины «ИКТ и медиаинформационная грамотность» является: содействие становлению профессиональной компетентности будущего специалиста через формирование целостного представления о роли информационных технологий в современной образовательной среде и педагогической деятельности на основе овладения их возможностями в решении педагогических и логопедических задач и понимания рисков, связанных с их применением.

В результате освоения программы бакалавриата обучающийся должен овладеть следующими результатами обучения по дисциплине «ИКТ и медиаинформационная грамотность» (в таблице представлено соотнесение образовательных результатов обучения по дисциплине с индикаторами достижения компетенций)

Компетенция и индикаторы ее достижения в дисциплине	Образовательные результаты дисциплины (этапы формирования дисциплины)		
	знает	умеет	владеет
УК-1 Способен осуществлять поиск, критический анализ и синтез информации, применять системный подход для решения поставленных задач УК-1.3 Анализирует источник информации с точки зрения временных и пространственных условий его возникновения УК-1.4 Анализирует ранее сложившиеся в науке оценки информации УК-1.5 Сопоставляет разные источники информации с целью выявления их противоречий и	ОР-1 теоретические аспекты естественнонаучного и математического направлений информационно-коммуникационных технологий в образовании ОР-2 технологии применения ИКТ с целью ориентирования в информационном пространстве	ОР-3 подбирать и использовать элементы информационной среды с учетом возможностей их применения в современном информационном пространстве	ОР-4 навыками критического поиска информации в сети Интернет

поиска достоверных суждений. УК-1.7 Определяет практические последствия предложенного решения задачи.			
<p>ОПК-2 Способен участвовать в разработке основных и дополнительных образовательных программ, разрабатывать отдельные их компоненты (в том числе с использованием информационно-коммуникационных технологий)</p> <p>ОПК-2.1 Анализирует источники, необходимые для планирования адаптированных основных и дополнительных образовательных программ, решения поставленного вопроса (проблемы).</p> <p>ОПК-2.3 Осуществляет отбор информационно-коммуникационных технологий (ИКТ), используемых при реализации адаптированных основных и дополнительных образовательных программ, программ психолого-педагогической реабилитации</p>	<p>ОР-5 знает требования и инструментальный набор информационно-коммуникационных технологий для разработки образовательных программ</p>	<p>ОР-6 использовать в своей работе информационные ресурсы для осуществления взаимодействия между педагогом и обучающимися, помогать в информационном освоении и самостоятельном использовании этих ресурсов</p>	

- 2. Объем дисциплины (модуля) в зачетных единицах с указанием количества академических часов, выделенных на контактную работу обучающихся с преподавателем (по видам учебных занятий) и на самостоятельную работу обучающихся:**

Номер семестра	Учебные занятия						Форма промежуточной аттестации
	Всего		Лекции, час	Практические занятия, час	Лабораторные занятия, час	Самостоят. работа, час	
	Зач. ед.	Часы					
2	3	108	18	-	30	60	Зачет
Итого:	3	108	18	-	30	60	Зачет

- 3. Содержание дисциплины (модуля), структурированное по темам (разделам) с указанием отведенного на них количества академических часов и видов учебных занятий.**

- 3.1. Указание тем (разделов) и отведенного на них количества академических часов и видов учебных занятий, оформленных в виде таблицы:**

Наименование раздела и тем	Количество часов по формам организации обучения			
	Лекционные занятия	Практические занятия	Лабораторные занятия	Самостоятельная работа
2 семестр				
Раздел I. Введение в информационно-коммуникационные технологии в образовании	2			
Раздел II. Основы комплексной обработки текстовых документов				
Тема 1. Основные возможности работы в текстовом редакторе MS WORD			4	4
Тема 2. Основные возможности работы в текстовом редакторе OO WRITER				2
Раздел III. Основы организации вычислений и обработки данных в электронных таблицах				
Тема 1. Основные возможности работы в MS EXCEL			4	6
Тема 2. Основные возможности работы в OO CALC				2
Раздел IV. Основы представления данных	2			
Тема 1. Основы создания презентаций в MS POWER POINT.			2	4
Тема 2. Основы создания презентаций в PREZI.com				4

Раздел V. Основные возможности работы с базами данных				
Тема 1. Основные возможности работы с редактором баз данных MS ACCESS			2	6
Тема 2. Основные возможности работы с редактором баз данных OO Base				2
Раздел VI. Современные информационные технологии для контроля деятельности учащихся				
Тема 1. Основные возможности работы с редактором тестов My test.			2	
Тема 2. Основные возможности работы с редактором тестов (net test, test builder и др.)				2
Раздел VII. Образовательные информационные ресурсы сети Интернет	2			
Тема 1. Основные правила и подходы к отбору образовательных информационных ресурсов сети Интернет			2	2
Тема 2. Каталог образовательных интернет ресурсов по предметной области.				2
Раздел VIII. Мультимедийные технологии в образовании				
Тема 1. Технология создания учебных видео фрагментов.	2		2	6
Раздел IX. Электронные образовательные издания	2			
Тема 1. Электронный учебник: создание с помощью языка html (редактор NVU)			2	4
Тема 2. Среда для создания электронных учебников.				2
Раздел X. Интерактивные информационные технологии в образовании	2			
Тема 1. Интерактивные технологии в обучении: примеры и технологии создания.			2	2
Тема 2. Дистанционные технологии в образовании как средство расширения информационного образовательного пространства.	2		2	2
Раздел XI. Медиаинформационная грамотность				
Тема 1. Медиаинформационная грамотность как компетенция человека 21 века. Поиск информации в сети Интернет	2		4	4
Тема 2. Основы информационной и компьютерной безопасности.	2		2	4
ИТОГО:	18		30	60

3.2. Краткое описание содержания тем (разделов) дисциплины

Раздел I. Введение в информационно-коммуникационные технологии в образовании

Информатизация общества как социальный процесс и его основные характеристики. Гуманитарные и технологические аспекты информатизации. Влияние информатизации на сферу образования. Изменение механизмов функционирования и реализации системы образования в условиях информатизации. Понятие информационных и коммуникационных технологий (ИКТ). Эволюция информационных и коммуникационных технологий. Дидактические свойства и функции информационных и коммуникационных технологий. Формирование информационной культуры как цель обучения, воспитания и развития

учащихся. Образовательные задачи внедрения ИКТ в учебный процесс. Развивающие задачи внедрения ИКТ в учебный процесс. Воспитательные задачи внедрения ИКТ в учебный процесс. Современные образовательные технологии на базе ИКТ. Роль ИКТ в организации научной деятельности

Интерактивная форма: лекция-беседа.

Раздел II. Основы комплексной обработки текстовых документов

Основные возможности работы в текстовом редакторе MS WORD. Основные возможности работы в текстовом редакторе OO WRITER

Интерактивная форма: дискуссия.

Раздел III. Основы организации вычислений и обработки данных в электронных таблицах

Основные возможности работы в MS EXCEL

Основные возможности работы в OO CALC

Интерактивная форма: лекция-беседа.

Раздел IV. Основы представления данных

Основы создания презентаций в MS POWER POINT.

Основы создания презентаций в PREZI.com

Интерактивная форма: проблемное изложение

Раздел V. Основные возможности работы с базами данных

Основные возможности работы с редактором баз данных MS ACCESS

Основные возможности работы с редактором баз данных OO Base

Интерактивная форма: дискуссия

Раздел VI. Современные информационные технологии для контроля деятельности учащихся

Основные возможности работы с редактором тестов My test.

Основные возможности работы с редактором тестов (net test, test builder и др.)

Интерактивная форма: лекция-беседа.

Раздел VII. Образовательные информационные ресурсы сети Интернет

Основные правила и подходы к отбору образовательных информационных ресурсов сети Интернет

Каталог образовательных интернет ресурсов по предметной области

Математика. Информатика.

Интерактивная форма: лекция-беседа.

Раздел VIII. Мультимедийные технологии в образовании

Технология создания учебных видео фрагментов.

Интерактивная форма: кейс-метод

Раздел IX. Электронные образовательные издания

Электронный учебник: создание с помощью языка html (редактор NVU)

Среды для создания электронных учебников.

Интерактивная форма: кейс-метод

Раздел X. Интерактивные информационные технологии в образовании

Интерактивные технологии в обучении: примеры и технологии создания.

Дистанционные технологии в образовании как средство расширения информационного образовательного пространства.

Интерактивная форма: дискуссия.

Раздел XI. Медиаинформационная грамотность

Медиаинформационная грамотность как компетенция человека 21 века. Поиск информации в сети Интернет. Правила составления запросов к поисковым системам. Индексированный поиск, поисковые серверы. Информационные базы в сфере образования.

Основы информационной и компьютерной безопасности. Законодательство в области информационных технологий. Безопасность пользователя в сети Интернет. Защита от угроз в сети Интернет.

4. Перечень учебно-методического обеспечения для самостоятельной работы обучающихся по дисциплине

Самостоятельная работа студентов является особой формой организации учебного процесса, представляющая собой планируемую, познавательную, организационно и методически направляемую деятельность студентов, ориентированную на достижение конкретного результата, осуществляемую без прямой помощи преподавателя. Самостоятельная работа студентов является составной частью учебной работы и имеет целью закрепление и углубление полученных знаний и навыков, поиск и приобретение новых знаний, а также выполнение учебных заданий, подготовку к предстоящим занятиям и экзамену. Она предусматривает, как правило, разработку рефератов, написание докладов, выполнение творческих, индивидуальных заданий в соответствии с учебной программой (тематическим планом изучения дисциплины). Тема для такого выступления может быть предложена преподавателем или избрана самим студентом, но материал выступления не должен дублировать лекционный материал. Реферативный материал служит дополнительной информацией для работы на практических занятиях. Основная цель данного вида работы состоит в обучении студентов методам самостоятельной работы с учебным материалом. Для полноты усвоения тем, вынесенных в практические занятия, требуется работа с первоисточниками. Курс предусматривает самостоятельную работу студентов со специальной литературой. Следует отметить, что самостоятельная работа студентов результативна лишь тогда, когда она выполняется систематически, планомерно и целенаправленно.

Задания для самостоятельной работы предусматривают использование необходимых терминов и понятий по проблематике курса. Они нацеливают на практическую работу по применению изучаемого материала, поиск библиографического материала и электронных источников информации, иллюстративных материалов. Задания по самостоятельной работе даются по темам, которые требуют дополнительной проработки.

Общий объем самостоятельной работы студентов по дисциплине включает аудиторную и внеаудиторную самостоятельную работу студентов в течение семестра.

Аудиторная самостоятельная работа осуществляется в форме выполнения тестовых заданий, кейс-задач, письменных проверочных работ по дисциплине. Аудиторная самостоятельная работа обеспечена базой тестовых материалов, кейс-задач по разделам дисциплины. Внеаудиторная самостоятельная работа осуществляется в формах:

- подготовки к устным докладам (мини-выступлениям);
- подготовка к защите реферата;
- подготовки к защите индивидуальных лабораторных работ.

Содержание и защита итоговой лабораторной работы

Каждый студент после выполнения и защиты текущих лабораторных работ готовит фрагмент учебной мультимедийной презентации по заданной теме объемом не менее 10 слайдов – итоговая работа.

а) структура мультимедийной презентации:

- титульный лист;
- оглавление;
- содержание (изложение учебного материала) в виде текстовой, графической информации, аудио и видеоматериалов;

- система самоконтроля и самопроверки;
- словарь терминов;
- использованные источники с краткой аннотацией.

б) критерии оценивания

Студент должен продемонстрировать умения и навыки работы с прикладным программным обеспечением общего и специального назначения

Примерный перечень тем индивидуальных лабораторных работ:

1. Создание буклета для конкурса «Безопасный интернет».
2. Создание буклета для конференции школьников.
3. Разработка теста в электронных таблицах по теме «...».
4. Создание презентации по теме «...» с озвучиванием.
5. Создание видеоролика по теме «...».
6. Разработка и создание сайта сетевого проекта «...»

Перечень учебно-методических изданий кафедры по вопросам организации самостоятельной работы обучающихся

1. Неижмак В.В. Информационные технологии в современной науке и образовании: методические рекомендации по предмету «Информационные технологии в современной науке и образовании» – Ульяновск: ФГБОУ ВО «УлГПУ им. И. Н. Ульянова», 2016. – 16 с.
2. Неижмак В.В. Компьютерные технологии в науке, образовании и культуре: методические рекомендации – Ульяновск: ФГБОУ ВО «УлГПУ им. И. Н. Ульянова», 2016. – 28 с.

5. Примерные оценочные материалы для проведения текущего контроля успеваемости и промежуточной аттестации обучающихся по дисциплине

Организация и проведение аттестации студента

ФГОС ВО ориентированы преимущественно не на сообщение обучающемуся комплекса теоретических знаний, но на выработку у бакалавра компетенций – динамического набора знаний, умений, навыков и личностных качеств, которые позволят выпускнику стать конкурентоспособным на рынке труда и успешно профессионально реализовываться.

В процессе оценки бакалавров необходимо используются как традиционные, так и инновационные типы, виды и формы контроля. При этом постепенно традиционные средства совершенствуются в русле компетентного подхода, а инновационные средства адаптированы для повсеместного применения в российской вузовской практике.

Цель проведения аттестации – проверка освоения образовательной программы дисциплины-практикума через сформированность образовательных результатов.

Промежуточная аттестация осуществляется в конце семестра и завершает изучение дисциплины; помогает оценить крупные совокупности знаний и умений, формирование определенных компетенций.

Оценочными средствами текущего оценивания являются: доклад, тесты по теоретическим вопросам дисциплины, защита практических работ и т.п. Контроль усвоения материала ведется регулярно в течение всего семестра на лабораторных занятиях.

№ п/п	СРЕДСТВА ОЦЕНИВАНИЯ, используемые для текущего оценивания показателя формирования компетенции	Образовательные результаты дисциплины
	Оценочные средства для текущей аттестации ОС-1 Защита реферата	ОР-1 знает теоретические аспекты естественнонаучного и математического направлений

	ОС-2 Отчет о выполнении лабораторной работы ОС-3 Презентация к проекту ОС-4 Защита реферата	информационно-коммуникационных технологий в образовании ОР-2 знает технологии применения ИКТ с целью ориентирования в информационном пространстве ОР-3 умеет подбирать и использовать элементы информационной среды с учетом возможностей их применения в современном информационном пространстве ОР-4 владеет навыками критического поиска информации в сети Интернет ОР-5 знает требования и инструментальный набор информационно-коммуникационных технологий для разработки образовательных программ ОР-6 умеет использовать в своей работе информационные ресурсы для осуществления взаимодействия между педагогом и обучающимися, помогать в информационном освоении и самостоятельном использовании этих ресурсов
	Оценочные средства для промежуточной аттестации (зачет) ОС-5 Зачет в форме устного собеседования по вопросам	

Описание оценочных средств и необходимого оборудования (демонстрационного материала), а так же процедуры и критерии оценивания индикаторов достижения компетенций на различных этапах их формирования в процессе освоения образовательной программы представлены в Фонде оценочных средств для текущего контроля успеваемости и промежуточной аттестации по дисциплине «ИКТ и медиаинформационная грамотность».

Материалы, используемые для текущего контроля успеваемости обучающихся по дисциплине

Материалы для организации текущей аттестации представлены в п.5 программы.

Материалы, используемые для промежуточного контроля успеваемости обучающихся по дисциплине

ОС-5 Зачет в форме устного собеседования по вопросам

Перечень вопросов к экзамену

1. Понятие информационной технологии. Эволюция информационных технологий. Классификация информационных технологий.
2. Дидактические функции современных информационных технологий.
3. Образовательные электронные издания.
4. Положительные и отрицательные стороны использования современных информационных технологий.

5. Педагогические цели использования средств современных информационных технологий. Программные средства учебного назначения.
6. Педагогические возможности современных Internet-технологий. Сервисы и ресурсы Internet/Intranet. Каталог электронных образовательных ресурсов.
7. Представление информации в сетях, мультимедиа и Интернет: Язык HTML, как средство создания информационных ресурсов.
8. Электронный учебник и его функции в образовательном пространстве.
9. Возможности и преимущества информатизации обучения в школе. Усиление мотивации учения.
10. Возможности и преимущества информатизации коррекционной работы с учащимися.
11. Интерактивные технологии в обучении. Интерактивная доска.
12. Использование информационных технологий в управлении школой.
13. Использование компьютерных технологий при ведении отчетной и периодической документации. Банки данных методической службы. Создание, обработка и ведение базы данных. Запросы к базам данных.
14. Электронный документооборот, электронный дневник.
15. Мультимедиа-технологии. Мультимедиа информация - стандарты и средства представления и хранения: Оборудование для представления и подготовки мультимедиа информации, основные приемы работы с ним. Обзор программного обеспечения.
16. Стандарты и средства компьютерного представления аудиоинформации, программное обеспечение для работы с аудио: аналоговая звукозапись, цифровая аудио-запись, система звучания, шумы, системы улучшения звука, звуковое разрешение, частота дискретизации, кодеки, стандартные кодеки, хранение звука. Обзор программного обеспечения.
17. Стандарты и средства компьютерного представления видеоинформации (рисунки/анимация/видео), программное обеспечение для работы с видеоинформацией.
18. Компьютерный тестовый контроль. Подготовка учебных тестов. Типы тестовых заданий. Интерпретация результатов тестирования. Среды для создания тестов
19. Подготовка электронных документов научного содержания. Электронный учебно-методический комплекс. Возможности Word и Excel.
20. Технологии представления учебной информации. Презентация. Правила создания презентаций.
21. Информационная грамотность: понятие, компоненты, развитие компетенции.
22. Компьютерная грамотность и информационная безопасность.
23. Безопасный интернет для учителей, учеников и пользователей

Материалы для организации текущей аттестации представлены в п.6 программы.

Критерии оценивания знаний обучающихся по дисциплине

Формирование балльно-рейтинговой оценки работы обучающихся

		Посещение лекций	Посещение практических занятий	Работа на практических занятиях	Зачет
2 семестр	Разбалловка по видам работ	9 x 1=9 баллов	15 x 1=15 баллов	212 баллов	64 балла
	Суммарный макс. балл	9 баллов max	24 балла max	236 баллов max	300 баллов max

Критерии оценивания работы обучающегося по итогам 2 семестра

	Баллы (3 ЗЕ)
«зачтено»	более 150
«не зачтено»	150 и менее

6. Методические указания для обучающихся по освоению дисциплины

Успешное изучение курса требует от обучающихся посещения лекций, активной работы на практических занятиях, выполнения всех учебных заданий преподавателя, ознакомления с основной и дополнительной литературой.

Запись **лекции** – одна из форм активной самостоятельной работы обучающихся, требующая навыков и умения кратко, схематично, последовательно и логично фиксировать основные положения, выводы, обобщения, формулировки. В конце лекции преподаватель оставляет время (5 минут) для того, чтобы обучающиеся имели возможность задать уточняющие вопросы по изучаемому материалу. Из-за недостаточного количества аудиторных часов некоторые темы не удастся осветить в полном объеме, поэтому преподаватель, по своему усмотрению, некоторые вопросы выносит на самостоятельную работу студентов, рекомендуя ту или иную литературу. Кроме этого, для лучшего освоения материала и систематизации знаний по дисциплине, необходимо постоянно разбирать материалы лекций по конспектам и учебным пособиям. В случае необходимости обращаться к преподавателю за консультацией.

Подготовка к лабораторным занятиям.

При подготовке к лабораторным занятиям студент должен изучить теоретический материал по теме занятия (использовать конспект лекций, изучить основную литературу, ознакомиться с дополнительной литературой, при необходимости дополнить конспект, делая в нем соответствующие записи из литературных источников). В случае затруднений, возникающих при освоении теоретического материала, студенту следует обращаться за консультацией к преподавателю. Идя на консультацию, необходимо хорошо продумать вопросы, которые требуют разъяснения.

В начале практического занятия преподаватель знакомит студентов с темой, оглашает план проведения занятия, выдает задания. В течение отведенного времени на выполнение работы студент может обратиться к преподавателю за консультацией или разъяснениями. В конце занятия проводится прием выполненных заданий, собеседование со студентом.

Результаты выполнения практических заданий оцениваются в баллах, в соответствии с балльно-рейтинговой системой университета.

Планы лабораторных занятий (2 семестр)

Лабораторная работа № 1-2.

Использование возможностей MS Word в работе учителя. Классному руководителю необходимо подготовить приглашения на родительское собрание по предложенному образцу.

Подготовьте к печати лист формата А4, разместив на нём наибольшее количество таких приглашений. Сделайте приглашения именными используя функцию Слияние.

Лабораторная работа № 3-4.

Основные возможности работы в MS EXCEL

1. Требуется подготовить кроссворд для стенгазеты. Файлы-заготовки находятся в папке ИКТ\Тема_1\Стенгазета\Кроссворд. Разместите весь материал на стандартном листе формата А4 в соответствии с предложенным образцом.
2. Составить аналог страницы электронного дневника по Информатике. Заполнить таблицу данными. Выполнить подсчет итоговых показателей успеваемости учащихся по соответствующим формулам (качество знаний и пр.). Вывести средние оценки по каждому ученику. Нарисовать необходимые диаграммы.

Лабораторная работа № 5.

Основы создания презентаций в MS POWER POINT

На заседании методического объединения Вам необходимо представить проект одного из этапов урока - объяснение нового материала по определенной теме. Для этого Вы можете:

- разработать дидактические материалы и представить их учителям в печатном варианте;
- разработать электронную лекцию или наглядные материалы и продемонстрировать их на экране проектора.

Задача: выбрать свой путь решения данной ситуации, разработать электронный проект объяснения нового материала.

Алгоритм решения:

1. Сформулировать цель данной темы и выделить задачи.
2. Определить содержание.
3. Выделить главное в данной теме.
4. Разработать схемы и таблицы для более наглядного представления материала.
5. Подобрать необходимые иллюстрации.
6. Составить словарь терминов.
7. Сделать выводы по данной теме.
8. Определить связь данной темы с другими темами.
9. Найти в Интернете электронные образовательные ресурсы, которые разработаны с помощью Microsoft PowerPoint.

Лабораторная работа № 6.

Основные возможности работы с редактором баз данных MS ACCESS

Задание: Учителю необходимо сделать базу данных учеников класса, сведений о родителях.

Алгоритм решения:

1. Спроектировать базу данных «Учебный класс». определить структуру таблиц.
2. Создать БД в MS ACCESS
3. Выполнить отбор данных по запросам:
 1. даты рождения учеников
 2. даты рождения всех учеников, родившихся в апреле
 3. вывод сведений о родителях по фамилии ученика
 4. вывод адреса проживания по фамилии ученика

Лабораторная работа № 7.

Основные возможности работы с редактором тестов My test

Задание: Создать тестирующий материал по учебному предмету «Информатика и икт»

Алгоритм решения:

1. Установить программу.
2. Создать тест, состоящий из 2 вопросов на каждый вид задания, поддерживаемый оболочкой.
3. Произвести настройку режима прохождения теста и критериев оценивания.
4. Провести настройку всех 3 компонентов системы My test

5. Проверить тест.

Лабораторная работа № 8.

Технология создания учебных видео фрагментов

Учителю требуется отправить видео-фрагмент учебного занятия по объяснению нового материала.

Задание: выступая в роли учителя создайте видео-фрагмент длительностью 5-10 минут.

Алгоритм решения:

1. Определить сценарий видеофрагмента. Цели, задачи и учебное наполнение.
2. Определить жанр видеолекции.
3. Выполнить подбор необходимого ПО и аппаратуры для бюджетного и оптимизированного выполнения задания.
4. Выполнить задание в онлайн сервисе MoveNote.

Лабораторная работа № 9.

Каталог образовательных интернет ресурсов по предметной области. Задание: Найти в Интернете сайты по указанной теме.

Алгоритм решения:

1. Сформулировать цель данной темы и определить задачи.
2. Выделить критерии составления каталога и в соответствии с ними каталог.
3. Оформить необходимые ссылки по данной теме в соответствии с ГОСТ на электронные ресурсы.
4. Сравнить поисковые выдачи разных поисковых систем по одному и тому же запросу.

Лабораторная работа № 10.

Электронный учебник: создание с помощью языка html (редактор NVU)

Через неделю состоится международный конкурс по Web-дизайну, и требуется создать сайт на английском языке. Ваши ученики решили принять в нём участие. Вы можете:

- помочь ученикам создать сайт на русском языке, а затем учителя иностранного языка окажут помощь в переводе содержания сайта на английский язык;
- помочь в разработке сайта на английском языке.

Задание: выбрать один из возможных путей решения, оформить сайт по любой выбранной Вами теме. Какие инструментальные программные средства для разработки сайтов можно использовать?

Алгоритм решения:

1. Сформулировать цель данной темы и определить задачи.
2. Выделить разделы в данной теме и в соответствии с ними разработать меню сайта.
3. Оформить необходимые схемы и таблицы, осуществить поиск иллюстраций по данной теме.
4. Оформить содержание: на первой странице указать название темы, цели и задачи, далее раскрыть содержание темы, составить словарь терминов и список литературы.

Лабораторная работа № 11.

Интерактивные технологии в обучении: примеры и технологии создания

Задание: Создать фрагмент учебного материала с применением интерактивной доски SMART NOTEBOOK.

Алгоритм решения:

1. Выполнить отладку интерактивной доски.
2. Изучить интерфейс и панель инструментов программы Smartboard
3. Использование конструктора занятий
4. Создание фрагмента материала с использованием готового сценария.

Лабораторная работа № 12. Дистанционные технологии в образовании как средство расширения информационного образовательного пространства

Задание: Учителю информатики требуется создать условия для инклюзивного образования ученика. Необходимо обеспечить передачу учебного материала на расстоянии и в любое удобное время. Создавать учебные материалы не требуется, достаточно сконструировать учебные темы по готовым материалам.

Алгоритм решения:

1. Изучить площадки для обучения школьников по предмету.
2. По 2-3 критериям выбрать лучшие и объяснить выбор одной из дистанционных площадок по информатике.
3. Изучить способы передачи учебной информации с применением облачных технологий.
4. Реализовать с применением облачных технологий передачу учебной информации.

Лабораторная работа № 13-14.

Медиаинформационная грамотность как компетенция человека 21 века. Поиск информации в сети Интернет.

1. Понятие и составляющие медиаинформационной грамотности
2. Правила поиска информации в сети Интернет. Правила составления запросов к поисковым системам. Индексированный поиск, поисковые серверы.
3. Информационные базы в сфере образования.

Лабораторная работа № 15.

Основы информационной и компьютерной безопасности.

1. Основы информационной и компьютерной безопасности.
2. Законодательство в области информационных технологий.
3. Безопасность пользователя в сети Интернет.
4. Защита от угроз в сети Интернет.

7. Перечень основной и дополнительной учебной литературы, необходимой для освоения дисциплины

ОСНОВНАЯ ЛИТЕРАТУРА

1. Гвоздева, В. А. Базовые и прикладные информационные технологии : учебник / В.А. Гвоздева. — Москва : ФОРУМ : ИНФРА-М, 2023. — 383 с. — (Высшее образование). - ISBN 978-5-8199-0885-3. - Текст : электронный. - URL: <https://znanium.com/catalog/product/1893910> (дата обращения: 07.04.2023). – Режим доступа: по подписке.
2. Брыксина, О. Ф. Информационно-коммуникационные технологии в образовании : учебник / О.Ф. Брыксина, Е.А. Пономарева, М.Н. Сони́на. — Москва : ИНФРА-М, 2023. — 549 с. — (Высшее образование: Бакалавриат). — DOI 10.12737/textbook_59e45e228d2a80.96329695. - ISBN 978-5-16-012818-4. - Текст : электронный. - URL: <https://znanium.com/catalog/product/1960133> (дата обращения: 07.04.2023). – Режим доступа: по подписке.
3. Киселев, Г. М. Информационные технологии в педагогическом образовании : учебник для бакалавров / Г. М. Киселев, Р. В. Бочкова. - 3-е изд., стер. - Москва : Издательско-торговая корпорация «Дашков и К°», 2020. — 300 с. - ISBN 978-5-394-03468-8. - Текст : электронный. - URL: <https://znanium.com/catalog/product/1093196>

Дополнительная литература

1. Федотова, Е. Л. Информационные технологии в науке и образовании : учебное пособие / Е.Л. Федотова, А.А. Федотов. — Москва : ФОРУМ : ИНФРА-М, 2023. — 335 с. — (Высшее образование). - ISBN 978-5-8199-0884-6. - Текст : электронный. - URL: <https://znanium.com/catalog/product/1891636> (дата обращения: 07.04.2023). – Режим доступа: по подписке.
2. Гуриков, С. Р. Информатика : учебник / С.Р. Гуриков. — 2-е изд., перераб. и доп. — Москва : ИНФРА-М, 2022. — 566 с. — (Высшее образование: Бакалавриат). — DOI 10.12737/1014656. - ISBN 978-5-16-015023-9. - Текст : электронный. - URL: <https://znanium.com/catalog/product/1844031> (дата обращения: 07.04.2023). – Режим доступа: по подписке.

Интернет-ресурсы

- «Информационные технологии». Ежемесячный теоретический и прикладной научно-технический журнал (с приложением)/ [Электронный ресурс]. Режим доступа: <http://novtex.ru/IT/index.htm>.
- «Информационные технологии для новой школы»: Материалы международной конференции.) / [Электронный ресурс]. Режим доступа: <http://conf.rcokoit.ru/>.
- Информационные технологии в образовании. / [Электронный ресурс]. Режим доступа <http://physics.herzen.spb.ru/teaching/materials/gosexam/b25.htm>.
- www.htmlbook.ru - электронный учебник по *html*.
- Лекции по информационным технологиям. <http://www.studfiles.ru/dir/cat32/subj1177/file9556/view96773.html>.
- Информационные технологии. Конспект лекций. <http://kstudent.narod.ru/miemp/it.doc>.
- Информатика и информационные технологии. Конспект лекций. <http://www.alleng.ru/d/comp/comp63.htm>.

Лист согласования рабочей программы
учебной дисциплины (практики)


Направление подготовки: 44.03.03 Специальное (дефектологическое) образование

Профиль: Логопедия

Рабочая программа ИКТ и медиаинформационная грамотность

Составитель: Шилякова Ю.И. – Ульяновск: УлГПУ, 2023.

Программа составлена с учетом федерального государственного образовательного стандарта высшего образования по направлению подготовки 44.03.03 Специальное (дефектологическое) образование, утверждённого Министерством образования и науки Российской Федерации, и в соответствии с учебным планом.

Составители  Шилякова Ю.И.

(подпись)

Рабочая программа учебной дисциплины (практики) одобрена на заседании кафедры информатики «23» мая 2023 г., протокол № 9

Заведующий кафедрой  Шубович В.Г. 23.05.23

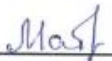
личная подпись

расшифровка подписи

дата

Рабочая программа учебной дисциплины (практики) согласована с библиотекой

Сотрудник библиотеки

 Мамбеева О.Н. 27.04.2023


личная подпись

расшифровка подписи

дата

Программа рассмотрена и одобрена на заседании ученого совета факультета физико-математического и технологического образования "26" мая 2023 г., протокол № 5

Председатель ученого совета факультета физико-математического и технологического образования

 Громова Е.М. 26 мая 2023 года

личная подпись

расшифровка подписи

дата